

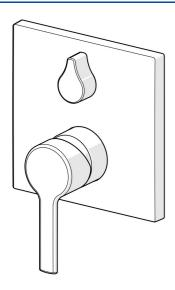
83843583 HANSARONDA - Piastra per miscelatore vasca-

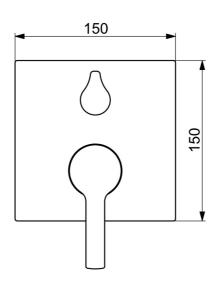
doccia Fuori produzione

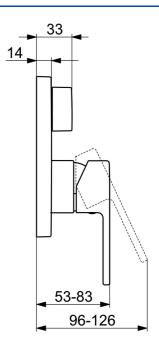
EAN: 4015474287082 static.hansa.com/83843583



- Vasca & doccia
- Monocomando, Set esterno
- Montaggio a parete con unità d'incasso
- Crome
- Leva/Manopola monocomando, Leva con simbolo F+C
- Deviatore a rotazione
- Limitatore di temperatura, Limitatore di temperatura regolabile
- Dispositivo di sicurezza, Valvola/e di non ritorno, Cartuccia a dischi ceramici ø 35mm
- Ottone DZR
- Placca quadrata, Unità di funzionamento con fissaggio a vite, BLUECLICK portaplacca per un montaggio semplice, BLUETUNE: allineamento post montaggio +/- 3,5°







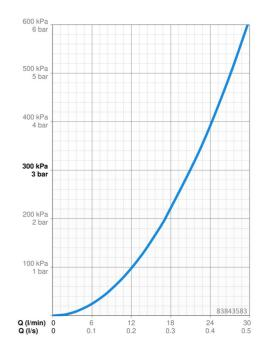


Dati tecnici

Dichiarazione di conformità

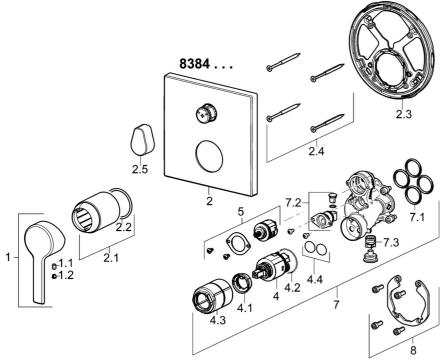
Caratteristiche flusso		
Portata 3 bar	21.0 / 21.0 l/min	
Caratteristiche tecniche		
Fornitura di acqua calda	max. +80°C	
Pressione di esercizio	0.5-10 bar	
Backflow prevention (EN1717)	HD	
Norme		
Standard EN	EN 817	
Certificati/Dichiarazioni		
DVGW	DW-6506CS0196	

DoC





Parti di ricambio



SP83843583

	Nome	Codice
1	Leva Cromo	59913761
1.1	Screw, M5x8, SW2.5	59904755
1.2	Spinotto Cromo	59913762
2	Piastra Cromo	59914309
2.1	Rosetta Cromo	59912511
2.2	O-ring, 41x3	59913215
2.3	Fixing part	59914307
2.4	Screw, M4.5x80	59912890
2.5	Maniglia Cromo	59914576
4	Cartuccia, 3.5 Classic	59913075
4.1	Temperature adjustment limiter	59912325
4.2	O-ring, d 28.24x2.62 Fuori produzione	59912590
4.3	Manicotto filettato, M38x1	59912115
4.4	O-ring, d 10.10x1.60 Fuori produzione	59905072
5	Deviatore	59914183
7	Unità funzionale, 3.5	59914298
7.1	O-ring, 23.47x2.62	59914304
7.2	Valvola antiriflusso	59914335
7.3	Valvola antiriflusso	59914336
8	Kit di installazione	59914186
N.I.	Prolunga, 15 mm	59914182
N.I.	Adapter, H/C reversed	59914184
N.I.	Prolunga, 15 mm, 150x150 mm	59914192
N.I.	Cacciavite, 5 mm	59914334
N.I.	Deviatore, 120°	59914655
N.I.	Viti di fissaggio, M6x13	59914657