



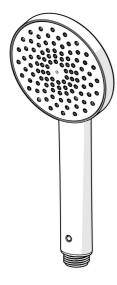


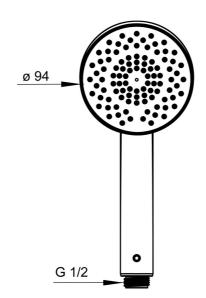
EAN: 4057304001130 static.hansa.com/65310100

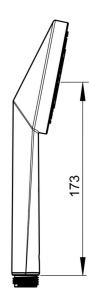


- Douche oplossingen
- Hulpuitrustingen
- Chroom

- Beschermtechnologie tegen kalkaanslag
- Intens stimulerende waterstroom
- 1-stralig









Technische gegevens

Doorstromingseigenschappen		
Doorstroomhoeveelheid bij 3 bar	12.0 l/min	
Technische eigenschappen		
Warmwatertoevoer	max. +65° C	
Werkdruk	0.5-5 bar	
Aansluitmaat	G1/2	
Materiaal	Composite	
Voorschriften		
EN-norm	EN 1112	
Geluidsklasse	I (ISO 3822)	

