


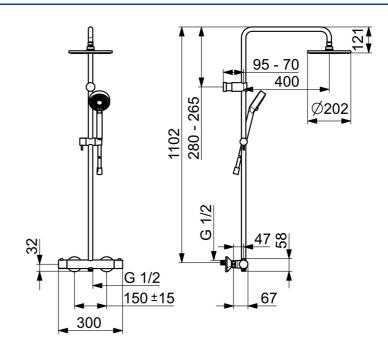


EAN: 4057304016073 static.hansa.com/58149203

• Soluzioni doccia

- Termostatico
- Montaggio a parete
- Cromo
- Manopola di regolazione temperatura, Manopola di regolazione portata, Funzioni Eco per il flusso d'acqua, Leva
 di sicurezza
- Deviatore integrato / Regolazione portata
- Doccetta a mano, Asta doccia, Soffione doccia, Supporto regolabile dell'asta doccia, Flessibile doccia (1250 mm), Eco flow control
- Normale Getto d'acqua uniforme e morbido, Rinfrescante - Forte getto d'acqua, attiva e rinfresca il corpo, Rilassante -Getto d'acqua morbido, piacevole per tutto il corpo
- Blocco di sicurezza antiscottature a 38 °C, THERMO COOL. Maggiore sicurezza grazie al riscaldamento minimo del corpo del miscelatore
- Vitone ceramico, Regolazione termostatica della temperatura, Valvola/e di non ritorno, Filtro/i anti-impurità
- Raccordi a S eccentrici, Placca/Placche, Silenziatore
- Ottone DZR, Tubo accorciabile
- 3 getti





K> HANSA

Dati tecnici

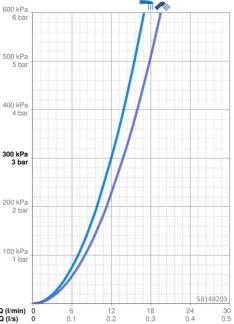
EPD module C4 (kg CO2 eq.)

EPD module D (kg CO2 eq.)

Portata 3 bar	12.0 / 13.8 l/min	
Perdita di pressione con portata (0,2 l/s)	2.65 bar	600 kPa 6 bar
Caratteristiche tecniche		
Fornitura di acqua calda	max. +80°C	500 kPa 5 bar
Pressione di esercizio	0.5-10 bar	
Misura della connessione	G1/2	400 kPa
Profondità di installazione	CC150± 15 mm	4 bar
Lunghezza / altezza	1250 mm	
Projection	470 - 495 mm	300 kPa
Backflow prevention (EN1717)	EB	3 bar
Materiale	Ottone	
Norme		200 kPa 2 bar
Standard EN	EN 1111, EN 1112, EN 1113	
Classe di rumorosità	I (ISO 3822)	100 kPa 1 bar
Certificati/Dichiarazioni		
Dichiarazione di conformità	DoC	Q (l/min) 0
EPD	S-P-07819	Q (I / s) 0
Sostenibilità		
EPD module A1 (kg CO2 eq.)	23,90	
EPD module A2 (kg CO2 eq.)	1,23	
EPD module A3 (kg CO2 eq.)	2,52	
EPD module A1-A3 (kg CO2 eq.)	27,68	
EPD module A4 (kg CO2 eq.)	0,73	
EPD module B7 (kg CO2 eq.)	2316,00	
EPD module C2 (kg CO2 eq.)	0,05	

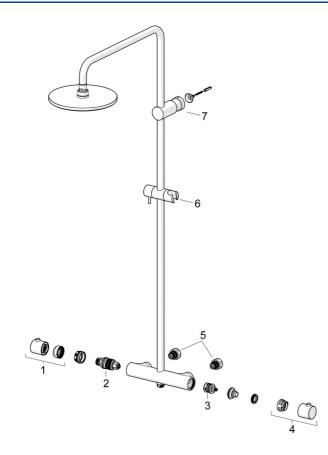
1,52

-18,09





Parti di ricambio



SP58149203

	Nome	Codice
01	Maniglia per regolazione della temperatura Cromo	602062V
02	Cartuccia termostatica, 3.4	59914114
03	Deviatore	59914183
04	Manopola di apertura Cromo	1009482V
05	Combinare	59914472
06	Cursore per asta doccia Cromo	59913755
07	Supporto murale Cromo	59913859