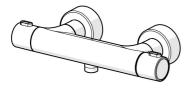
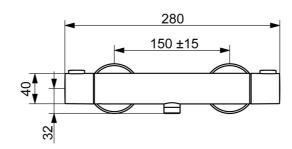


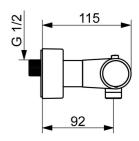


EAN: 4015474259225 static.hansa.com/58080101

- Soluzioni doccia
- Termostatico
- Montaggio a parete
- Cromo
- Manopola di regolazione temperatura, Manopola di regolazione portata, Funzioni Eco per il flusso d'acqua
- THERMO COOL. Maggiore sicurezza grazie al riscaldamento minimo del corpo del miscelatore, Limitatore di temperatura regolabile, Blocco di sicurezza antiscottature a
- Regolazione termostatica della temperatura, Vitone ceramico, Valvola/e di non ritorno, Filtro/i anti-impurità
- Raccordi a S eccentrici, Placca/Placche, Silenziatore
- Ottone DZR, Disinfezione termica secondo DVGW W 551
- sicurezza incorporata anti-riflusso per uso domestico (ai sensi DIN EN 1717)









Dati tecnici

Caratteristiche flusso

Portata 3 bar **19.2 l/min**Perdita di pressione con portata (0,2 l/s) **1.3 bar**

Caratteristiche tecniche

Misura DN (dimensione nominale)DN15Fornitura di acqua caldamax. +80°CPressione di esercizio1-10 barMisura della connessioneG1/2Profondità di installazionecc150 ± 15 mmBackflow prevention (EN1717)EB

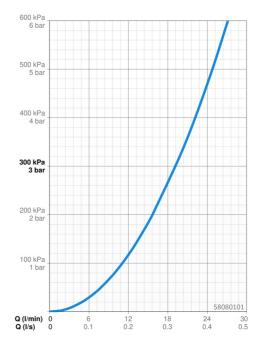
Norme

Standard EN EN 1111
Classe di rumorosità I (ISO 3822)

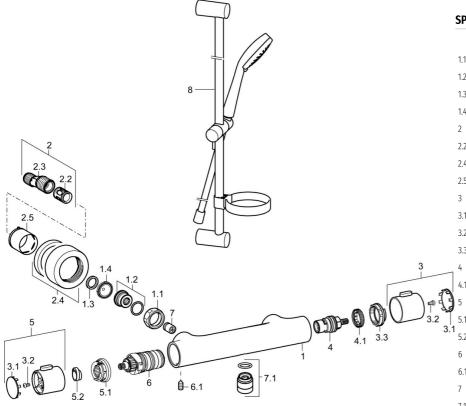
Certificati/Dichiarazioni

 DVGW
 NW-6509CR0103

 ABP
 PA-IX 29957/IB



Parti di ricambio



SP58080101

	Nome	Codice
.1	Dado di collegamento, G3/4, AF30	59902230
.2	Nipplo	59911075
.3	Anello di tenuta, 23.9x15.2x2	59902689
.4	Guarnizione di filtro, G3/4	59911076
	Connettore eccentrico, G3/4xG1/2, DN15	59910254
.2	Silenziatore	59904792
.4	Piastra Cromo	59913432
.5	Rosetta Cromo	59912651
	Manopola di apertura Cromo	59913943
.1	Cappucio	59913850
.2	Screw, M4x8	59913851
.3	Anello di regolazione	59913940
	Vitone , G1/2, 180°	59911103
.1	Anello	59913469
	Maniglia per regolazione della temperatura Cromo	59913938
.1	Temperature adjustment limiter	59913937
.2	Locking screw, 38°	59913919
	Cartuccia termostatica, 3.3	59913871
.1	Screw, M6x9.5	59901609
	Valvola antiriflusso, DN10 (2016-)	59914425
.1	Capezzolo filetto, G1/2xM18x1	59911384