

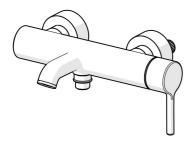
5444220733 HANSAVANTIS Style - Miscelatore vasca-doccia

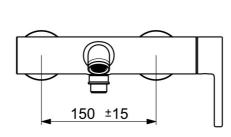
EAN: 4057304020261 static.hansa.com/5444220733

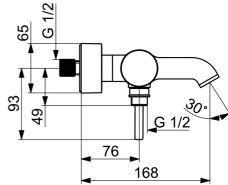


- Vasca & doccia
- Leva laterale
- Montaggio a parete
- Nero opaco
- Bocca fissa
- Rompigetto Standard

- Leva/Manopola monocomando, Leva pin, Leva con simbolo F+C
- Deviatore pull, Riposizionamento automatico
- Limitatore di temperatura, Limitatore di temperatura regolabile
- Cartuccia a dischi ceramici ø 40mm
- Raccordi a S eccentrici, Placca/Placche
- Ottone DZR









Dati tecnici

Caratteristiche flusso

Portata 3 bar 21.0 / 15.0 l/min Caratteristiche tecniche Fornitura di acqua calda max. +80°C Pressione di esercizio 0.5-10 bar Misura della connessione G3/4 Profondità di installazione CC150± 15 mm 168 mm Projection Backflow prevention (EN1717) EB Materiale Ottone Norme EN 817 Standard EN Classe di rumorosità II (ISO 3822)

Certificati/Dichiarazioni

Dichiarazione di conformità DOC EPD S-P-06397

Sostenibilità

EPD module A1 (kg CO2 eq.) 13,06 EPD module A2 (kg CO2 eq.) 0,61 EPD module A3 (kg CO2 eq.) 1,50 EPD module A1-A3 (kg CO2 eq.) 15,16 EPD module A4 (kg CO2 eq.) 0,54 EPD module B7 (kg CO2 eq.) 2637,50 EPD module C2 (kg CO2 eq.) 0,03 EPD module C3 (kg CO2 eq.) 0,03 EPD module C4 (kg CO2 eq.) 1,08 EPD module D (kg CO2 eq.) -9,62

6 bar 500 kPa 5 bar 400 kPa 4 bar 200 kPa 2 bar 100 kPa 1 bar Q (I/min) 0 6 12 18 24 30 Q (I/s) 0 0.1 0.2 0.3 0.4 0.5

Parti di ricambio

SP5444220733

Nome Codice