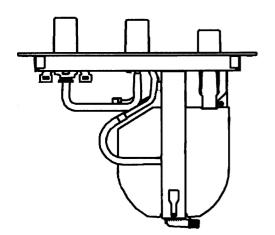
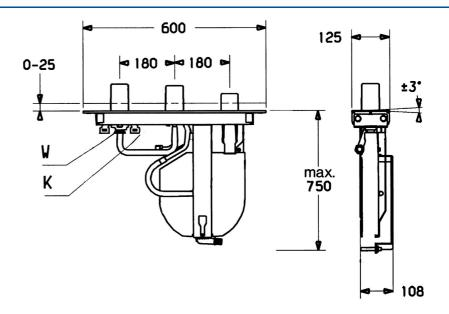


53070200 HANSACOMPACT - UP-Rohbauset Bade- und Brausearmatur Ausgelaufen

EAN: 4015474054233 static.hansa.com/53070200

- Wanne & Dusche
- Unterputz Einbaukörper
- Fliesenrandmontage
- Temperaturbegrenzer, Heißwassersperre einstellbar (im Lieferumfang enthalten)
- Spülstopfen, Ø 3.5 classic Steuerpatrone mit keramischen Dichtscheiben zur Wassermengen- und Temperatureinstellung
- Anschluss über flexible Druckschläuche
- Armaturenkörper aus entzinkungsbeständigem Messing (DZR)
- ROLLBOX mit automatischer Schlauchrückführung
- Eigensicher gegen Rückfließen im häuslichen Gebrauch (nach DIN EN 1717; Leckwasserablauf in Rollbox mit Rückstausicherung: passend zu folgenden Serien: Loft, Designo, Ligna, Stela, Ronda; für entfernt liegenden Wanneneinlauf





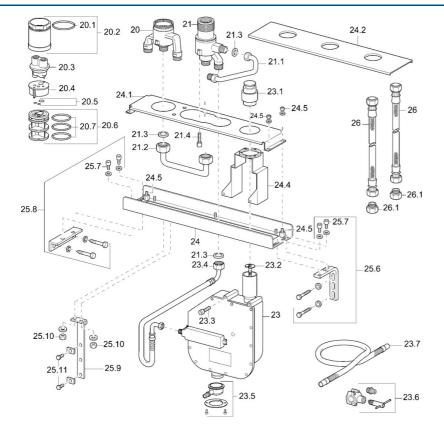
Technische Daten

Technische Eigenschaften

| DN-Größe (Nennmaß) | DN20 |
|----------------------|------------|
| Warmwasserversorgung | max. +70°C |
| Arbeitsdruck | 1-10 bar |
| Anschlussgröße | G3/4 |
| | |

K> HANSA

Ersatzteile



SP53070200

| | Name | ArtNr. |
|------|-------------------------------------|----------|
| 20.1 | O-Ring, 66x2 Ausgelaufen | 59912341 |
| 20.2 | Ringschraube, M52x1, AF45 (-2015) | 59912339 |
| 20.3 | Spülstopfen | 59912299 |
| 20.4 | Innenteil Ausgelaufen | 59911536 |
| 20.5 | Dichtungskit | 59904850 |
| 20.6 | Adapter | 59911506 |
| 20.7 | O-Ring, d 40x2 | 59911507 |
| 21.1 | Rohr, G3/4 Ausgelaufen | 59912367 |
| 21.2 | Rohr, G3/4 Ausgelaufen | 59912366 |
| 21.3 | Haltering, 23.9x15.2x2 | 59902689 |
| 21.4 | Schraube, M8x16, SW7 Ausgelaufen | 59912369 |
| 23 | Rollbox für Schlauch | 53060200 |
| 23 | Rollbox für Schlauch | 59914205 |
| 23.2 | Scheibe | 59912337 |
| 23.4 | Schlauch, G3/4xG3/8 Ausgelaufen | 59912336 |
| 23.4 | Schlauch, G3/4xG1/2, L=650 | 59912693 |
| 23.5 | Verbinder | 59912351 |
| 23.6 | Verbinder | 59910573 |
| 23.7 | Anschlußschlauch, L=1500, G3/4 | 59912354 |
| 24 | Gehäuse Ausgelaufen | 59912372 |
| 24.1 | Anschlusswinkel Ausgelaufen | 59912373 |
| 24.2 | Abdeckung | 59912371 |
| 24.4 | Befestigungsteil | 59912352 |
| 24.5 | Schraube, M6, SW2.5 Ausgelaufen | 59912374 |
| 25.6 | Anschlusswinkel Ausgelaufen | 59912375 |
| 25.8 | Anschlusswinkel Ausgelaufen | 59912376 |
| 25.9 | Befestigungsteil Ausgelaufen | 59912377 |
| 26 | Anschlußschlauch, L=1000, G3/4xG3/4 | 59912246 |
| 26.1 | Nippel, G3/4xG1/2 Ausgelaufen | 59912370 |
| N.I. | Testgerät Ausgelaufen | 59912307 |