

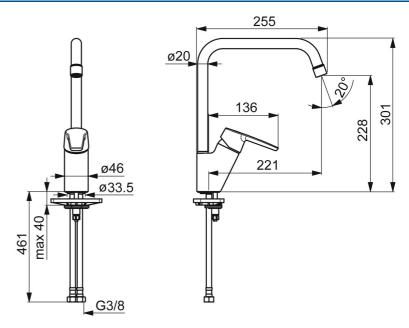
5270220300066 HANSAPOLO ECO - Miscelatore cucina

EAN: 4057304018435 static.hansa.com/5270220300066



- ECO Building, Housing
- Monocomando, Cold Start
- Montaggio d'appoggio
- Cromo
- Bocca orientabile, Opzione di limitazione del raggio di rotazione
- Rompigetto Standard
- Leva/Manopola monocomando, Leva con simbolo F+C
- Limitatore di temperatura, Variante a risparmio energetico (Cold Start) - Acqua fredda in posizione centrale
- Cartuccia a dischi ceramici ø 35mm (Eco)
- Collegamento con flessibili







Dati tecnici

Caratteristiche flusso

Eco-flusso di portata a 3 bar Portata 3 bar Portata 3 bar (con limitatore di flusso)

4.5 l/min 6.0 l/min 6.0 l/min

Caratteristiche tecniche

Misura DN (dimensione nominale)DN15Fornitura di acqua caldamax. +70°CPressione di esercizio0.5-10 barMisura della connessioneG3/8Projection221 mmBackflow prevention (EN1717)AAMaterialeOttone

Norme

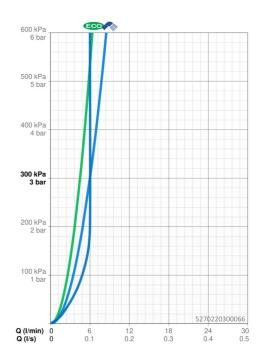
Standard EN EN 817
Classe di rumorosità I (ISO 3822)

Certificati/Dichiarazioni

Dichiarazione di conformitàDoCEPDS-P-06396

Sostenibilità

EPD module A1 (kg CO2 eq.) 6,04 EPD module A2 (kg CO2 eq.) 0,29 EPD module A3 (kg CO2 eq.) 2,66 EPD module A1-A3 (kg CO2 eq.) 8,98 EPD module A4 (kg CO2 eq.) 0,18 EPD module B7 (kg CO2 eq.) 1773,00 EPD module C2 (kg CO2 eq.) 0,01 EPD module C3 (kg CO2 eq.) 0,01 EPD module C4 (kg CO2 eq.) 0,27 EPD module D (kg CO2 eq.) -5,08



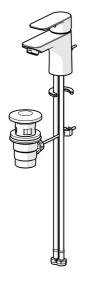


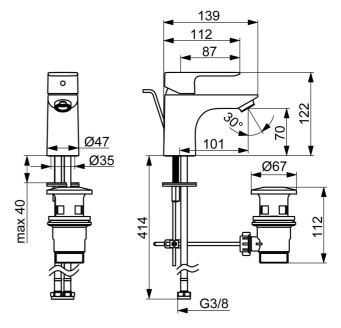
55402203 HANSABASIC - Miscelatore lavabo

EAN: 4057304018985 static.hansa.com/55402203



- Lavabo
- Monocomando
- Montaggio d'appoggio
- Cromo
- Bocca fissa
- PCA® portata costante indipendentemente dalle variazioni di pressione
- Leva con simbolo F+C, Leva/Manopola monocomando
- Piletta di scarico con astina saltarello
- Cartuccia a dischi ceramici ø 35mm
- Collegamento con flessibili
- Sistema di installazione rapida







Dati tecnici

Caratteristiche flusso

Portata 3 bar (con limitatore di flusso) 4.8 l/min

Caratteristiche tecniche

Misura DN (dimensione nominale)DN15Fornitura di acqua caldamax. +70°CPressione di esercizio0.5-10 barMisura della connessioneG3/8Projection101 mmBackflow prevention (EN1717)AAMaterialeOttone

Norme

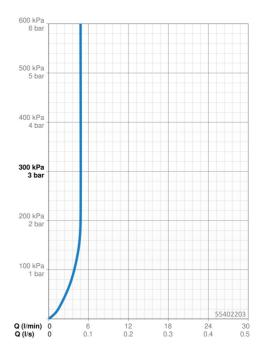
Standard EN EN 817
Classe di rumorosità I (ISO 3822)

Certificati/Dichiarazioni

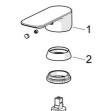
 DVGW
 DW-6506D00165

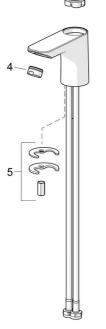
 ABP
 PA-IX 10072/IO

 Dichiarazione di conformità
 DoC



Parti di ricambio





SP55402203

	Nome	Codice
01	Leva Cromo	1017126V
02	Cappuccio Cromo	1017127V
03	Cartuccia, 3.5 Classic	59913075
04	Aereatore, M24x1, 6 l/min Cromo	59913727
05	Set di fissaggio	1017128V



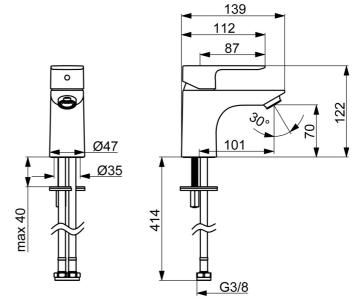
55422203 HANSABASIC - Miscelatore lavabo

EAN: 4057304018978 static.hansa.com/55422203



- Lavabo
- Monocomando
- Montaggio d'appoggio
- Cromo
- Bocca fissa
- PCA® portata costante indipendentemente dalle variazioni di pressione
- Leva con simbolo F+C, Leva/Manopola monocomando
- Cartuccia a dischi ceramici ø 35mm
- Collegamento con flessibili
- Sistema di installazione rapida
- Senza piletta di scarico, Senza foro per saltarello







Dati tecnici

Caratteristiche flusso

Portata 3 bar (con limitatore di flusso) 4.8 l/min

Caratteristiche tecniche

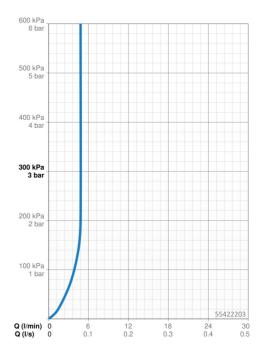
Misura DN (dimensione nominale)DN15Fornitura di acqua caldamax. +70°CPressione di esercizio0.5-10 barMisura della connessioneG3/8Projection101 mmBackflow prevention (EN1717)AAMaterialeOttone

Norme

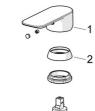
Standard EN EN 817
Classe di rumorosità I (ISO 3822)

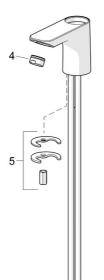
Certificati/Dichiarazioni

DVGWDW-6506D00165ABPPA-IX 10072/IODichiarazione di conformitàDoC



Parti di ricambio





SP55402203

	Nome	Codice
01	Leva Cromo	1017126V
02	Cappuccio Cromo	1017127V
03	Cartuccia, 3.5 Classic	59913075
04	Aereatore, M24x1, 6 l/min Cromo	59913727
05	Set di fissaggio	1017128V