
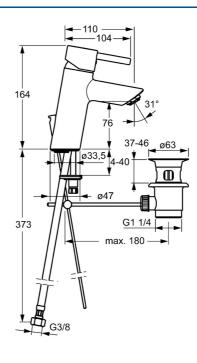


EAN: 4015474257146 static.hansa.com/52562277



- Lavabo
- Monocomando
- Montaggio d'appoggio
- Cromo
- Bocca fissa
- PCA® portata costante indipendentemente dalle variazioni di pressione
- Leva con simbolo F+C, Leva pin, Leva/Manopola monocomando
- Piletta di scarico con astina saltarello
- Limitatore di temperatura, Limitatore di temperatura regolabile
- Cartuccia a dischi ceramici ø 35mm
- Collegamento con flessibili
- Ottone DZR, Sistema di installazione rapida



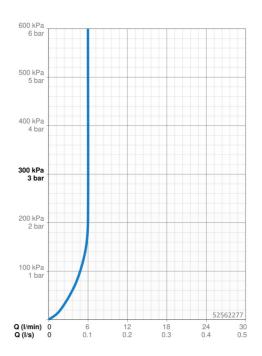


K> HANSA

Dati tecnici

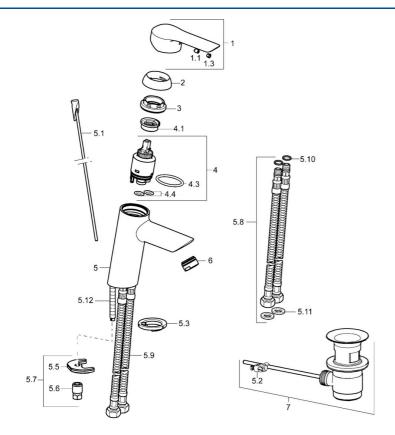
Caratteristiche flusso

Portata 3 bar (con limitatore di flusso)	6.0 l/min
Caratteristiche tecniche	
Misura DN (dimensione nominale)	DN15
Fornitura di acqua calda	max. +70°C
Pressione di esercizio	0.5-10 bar
Misura della connessione	G3/8
Projection	110 mm
Backflow prevention (EN1717)	АА
Materiale	Ottone
Norme	
Standard EN	EN 817
Classe di rumorosità	I (ISO 3822)
Certificati/Dichiarazioni	
KIWA	K6116/08



K> HANSA

Parti di ricambio



SP52562273			
	Nome	Codice	
1	Leva Cromo	59913840	
1	Leva Cromo	59914629	
1.1	Screw, M5x8, SW2.5	59904755	
1.3	Tappo Grigio	59912112	
2	Cappuccio, 33x3 mm Cromo	59912504	
3	Dado di fissaggio, M40x1	1003409V	
4	Cartuccia, 3.5 Eco	59912324	
4	Cartuccia, 3.5 Classic	59913075	
4.1	Temperature adjustment limiter	59912325	
4.3	O-ring, d 28.24x2.62 Fuori produzione	59912590	
4.4	O-ring, d 10.10x1.60 Fuori produzione	59905072	
5.1	Asta saltarello	59913587	
5.2	Snodo	59904624	
5.3	Rondella	59914591	
5.5	Fixing plate	59904765	
5.6	Screw, M8x1, SW13	59904766	
5.7	Set di fissaggio	59912113	
5.8	Cannette flessibili, L=430, G3/8-M10x1 RH Fuori	59913213	

produzione

0-ring, d 7.65x1.78

Giunto, 9.5x14.4x2

Chiave, SW30/34

Viti di fissaggio, M8x1, L=140

Scarico a saltarello Cromo

Aereatore, M24x1, 6 l/min Cromo

Scarico a saltarello, (2019-) Cromo

5.9

5.10

5.11

5.12 6

7 7

N.I.

Cannette flessibili, L=430, G3/8-M10x1

59912515

59902337

59912551

59912474

59913727

59904620

59914764

59912108