

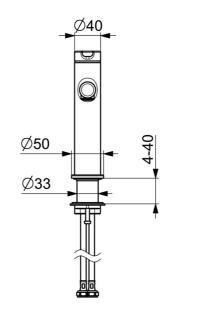


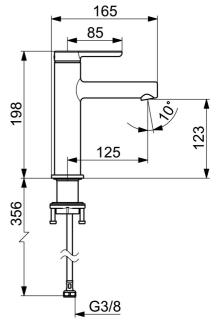
## 51882293 HANSADESIGNO Style - Miscelatore lavabo

EAN: 4057304015113 static.hansa.com/51882293

- Lavabo
- Monocomando
- Montaggio d'appoggio
- Cromo
- Bocca fissa
- PCA® portata costante indipendentemente dalle variazioni di pressione
- Leva/Manopola monocomando, Leva con simbolo F+C
- Cartuccia a dischi ceramici ø 25mm
- Collegamento con flessibili
- Ottone DZR
- Senza piletta di scarico, Senza foro per saltarello







# K> HANSA

### Dati tecnici

#### **Caratteristiche flusso**

EPD module A1-A3 (kg CO2 eq.)

EPD module A4 (kg CO2 eq.)

EPD module B7 (kg CO2 eq.)

EPD module C2 (kg CO2 eq.)

EPD module C3 (kg CO2 eq.)

EPD module C4 (kg CO2 eq.)

EPD module D (kg CO2 eq.)

Portata 3 bar (con limitatore di flusso)	6.0 l/min
Caratteristiche tecniche	
Misura DN (dimensione nominale)	DN15
Fornitura di acqua calda	max. +70°C
Pressione di esercizio	0.5-10 bar
Misura della connessione	G3/8
Projection	125 mm
Backflow prevention (EN1717)	AA
Materiale	Ottone
Vorme	
Standard EN	EN 817
Classe di rumorosità	I (ISO 3822)
Certificati/Dichiarazioni	
DVGW	DW-6506DL0547
EPD	S-P-06391
Sostenibilità	
EPD module A1 (kg CO2 eq.)	7,50
EPD module A2 (kg CO2 eq.)	
EPD module AZ (kg COZ eq.)	0,36

8,58

0,24

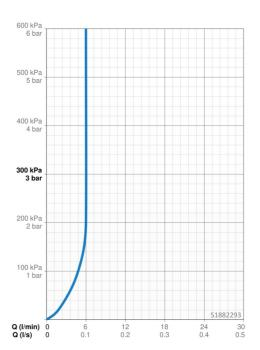
0,02

0,02

0,06

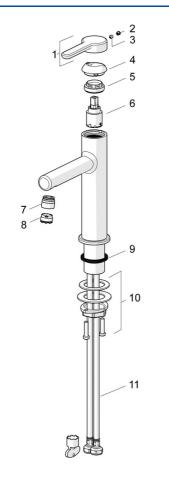
-6,10

1854,00



## K> HANSA

## Parti di ricambio



#### SP51882293

	Nome	Codice
01	Leva Cromo Fuori produzione	59914637
02	Spinotto Cromo	59913762
03	Screw, M5x8, SW2.5	59904755
04	Cappuccio Cromo	59914638
05	Dado di fissaggio, M32x1, SW24	59913958
06	Cartuccia, 2.5	59913914
07	Fitting ring for aerator Cromo	59914645
08	Aereatore, M18.5x1, TJ	59913366
09	Rondella	59914650
10	Set di fissaggio	59913371
11	Cannette flessibili, L=475, G3/8-M10x1 LH	59914468