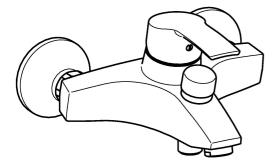


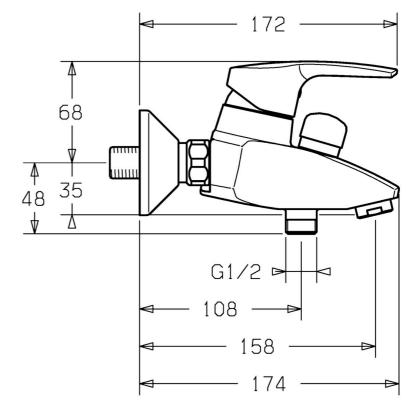


EAN: 4015474160439 static.hansa.com/51442173



- Wanne & Dusche
- Einhebelmischer
- Wandmontage
- Chrom
- Hebel mit W+K-Kennzeichnung, Einhandbedienhebel/Griff
- Zugumsteller, Umstellung im Auslauf integriert, Automatische Rückstellung
- Rückflussverhinderer
- S-Anschlüsse, Schalldämpfer
- Armaturenkörper aus entzinkungsbeständigem Messing







Technische Daten

Durchflusseigenschaften

Durchfluss bei 3 bar 20.4 / 19.2 l/min

Technische Eigenschaften

DN-Größe (Nennmaß)

Warmwasserversorgung

Arbeitsdruck

Ausladung

Sicherungseinrichtung (EN1717)

DN15

max. +80°C

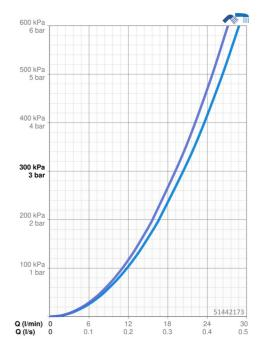
0.5-10 bar

158 mm

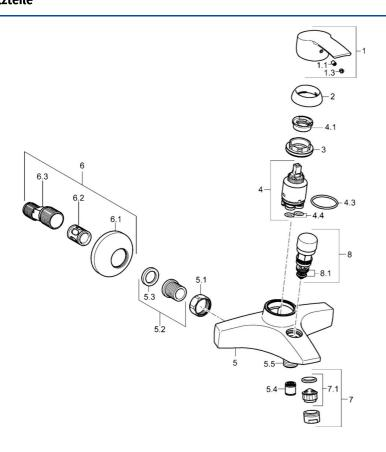
EB

Vorschriften

EN Standard EN 817



Ersatzteile



SP51442173

31 3 1-1-2 1/3		
	Name	ArtNr.
1	Hebel	59914417
1.1	Schraube, M5x8, SW2.5	59904755
1.3	Dekorkappe Grau	59912112
2	Abdeckkappe, 33x3 mm	59912504
3	Spann-Mutter, M40x1	1003409V
4	Kartusche, 3.5 Eco	59912324
4	Kartusche, 3.5 Classic	59913075
4.1	Temperatur-Anschlagring	59912325
4.3	O-Ring, d 28.24x2.62 Ausgelaufen	59912590
4.4	O-Ring, d 10.10x1.60 Ausgelaufen	59905072
5.1	Anschlussmutter, G3/4, AF30	59902230
5.2	Sitz, G1/2, L, WAF10	59904618
5.3	Haltering, 23.9x15.2x2	59902689
5.4	Rückflussverhinderer	59905714
5.5	Gewindenippel, G1/2xM18x1	59911384
6	S-Anschluss, G3/4xG1/2	59904793
6.1	Rosette	59904796
6.2	Schalldämpfer	59904792
6.3	Exzenter-Anschluss, G3/4xG1/2, DN15	59910254
7	Luftsprudler, M24x1 B	59905872
7.1	Luftsprudler, M22/M24	59905873
8	Umsteller, automatisch	59910803
8.1	Dichtungskit	59904791
N.I.	Schlüssel, SW30/34	59912108