

# 5140229300676 HANSAPOLO - Miscelatore lavabo

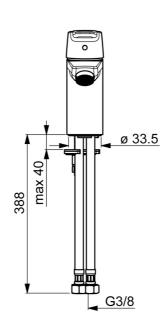
EAN: 4057304002816 static.hansa.com/5140229300676

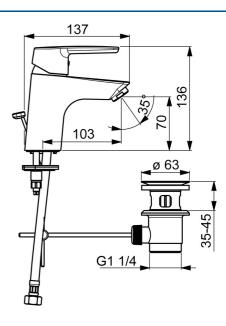


- Lavabo
- Monocomando, Cold Start
- Montaggio d'appoggio
- Cromo
- Bocca fissa
- Rompigetto Standard

- Leva con simbolo F+C, Leva/Manopola monocomando
- Piletta di scarico con astina saltarello
- Limitatore di temperatura, Variante a risparmio energetico (Cold Start) - Acqua fredda in posizione centrale, Limitatore di temperatura regolabile
- Cartuccia a dischi ceramici ø 35mm (Eco)
- Collegamento con flessibili
- Ottone DZR, Sistema di installazione rapida









## Dati tecnici

#### Caratteristiche flusso

Eco-flusso di portata a 3 bar Portata 3 bar 4.8 l/min 12.0 l/min

## Caratteristiche tecniche

Misura DN (dimensione nominale)

Fornitura di acqua calda

max. +70°C

Pressione di esercizio

0.5-10 bar

Misura della connessione

G3/8

Projection

Materiale

DN15

max. +70°C

63/8

G3/8

Ottone

#### Norme

Standard EN Classe di rumorosità EN 817 I (ISO3822)

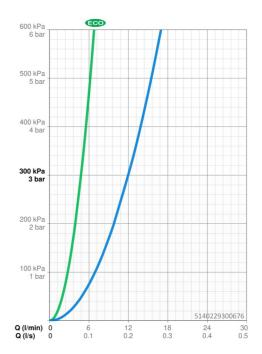
## Certificati/Dichiarazioni

EPD

S-P-06391

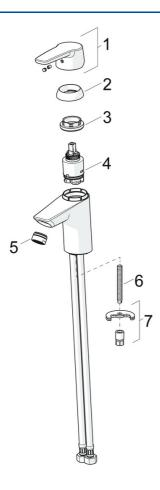
## Sostenibilità

EPD module A1 (kg CO2 eq.) 6,77 EPD module A2 (kg CO2 eq.) 0,32 EPD module A3 (kg CO2 eq.) 0,64 EPD module A1-A3 (kg CO2 eq.) 7,73 EPD module A4 (kg CO2 eq.) 0,21 EPD module B7 (kg CO2 eq.) 1483,20 EPD module C2 (kg CO2 eq.) 0,01 EPD module C3 (kg CO2 eq.) 0,02 EPD module C4 (kg CO2 eq.) 0,06 EPD module D (kg CO2 eq.) -5,50





# Parti di ricambio



# SP5140229300676

	Nome	Codice
1	Leva Cromo Fuori produzione	59914525
2	Cappuccio, 33x3 mm Cromo	59912504
3	Dado di fissaggio, M40x1	1003409V
4	Cartuccia, 3.5 cold start	59913953
5	Aereatore, M24x1 STD HC A Cromo	59914484
6	Viti di fissaggio, M8x1, L=140	59912474
7	Set di fissaggio	59910749