

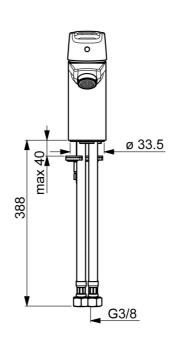
51402293 HANSAPOLO - Miscelatore lavabo

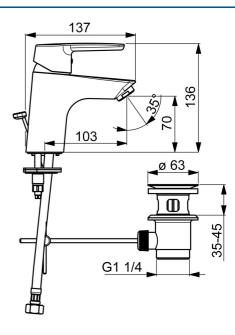
EAN: 4057304002779 static.hansa.com/51402293



- Lavabo
- Monocomando
- Montaggio d'appoggio
- Cromo
- Bocca fissa
- PCA® portata costante indipendentemente dalle variazioni di pressione
- Leva con simbolo F+C, Leva/Manopola monocomando
- Piletta di scarico con astina saltarello
- Limitatore di temperatura, Limitatore di temperatura regolabile
- Cartuccia a dischi ceramici ø 35mm
- Collegamento con flessibili
- Ottone DZR, Sistema di installazione rapida









Dati tecnici

Caratteristiche flusso

Portata 3 bar (con limitatore di flusso)
Perdita di pressione con portata (0,1 l/s)

6.0 l/min 2 bar

Caratteristiche tecniche

Misura DN (dimensione nominale)
Fornitura di acqua calda
Pressione di esercizio
Misura della connessione
Projection
Materiale

DN15 max. +70°C 0.5-10 bar G3/8 103 mm Ottone

Norme

Standard EN Classe di rumorosità EN 817 I (ISO3822)

Certificati/Dichiarazioni

KIWA DVGW EPD K6116/08 NW-6506BP0361 S-P-06391

Sostenibilità

EPD module A1 (kg CO2 eq.)

EPD module A2 (kg CO2 eq.)

EPD module A3 (kg CO2 eq.)

EPD module A1-A3 (kg CO2 eq.)

EPD module A4 (kg CO2 eq.)

EPD module B7 (kg CO2 eq.)

EPD module C2 (kg CO2 eq.)

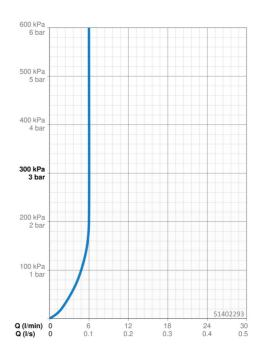
EPD module C3 (kg CO2 eq.)

EPD module C4 (kg CO2 eq.)

EPD module C4 (kg CO2 eq.)

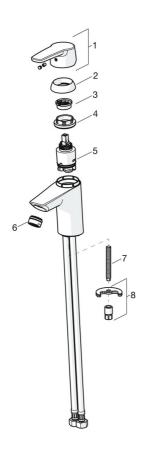
EPD module C9 (kg CO2 eq.)

6,48 0,31 0,61 7,41 0,21 1854,00 0,01 0,02 0,06 -5,27





Parti di ricambio



SP51402293

	Nome	Codice
01	Leva Cromo	59914417
01	Leva lunga Cromo	59914633
02	Cappuccio, 33x3 mm Cromo	59912504
03	Temperature adjustment limiter	59912325
04	Dado di fissaggio, M40x1	1003409V
05	Cartuccia, 3.5 Classic	59913075
06	Aereatore, M24x1 A, low pressure Cromo	59902692
06	Aereatore, M24x1, 6 l/min Cromo	59913727
07	Viti di fissaggio, M8x1, L=140	59912474
08	Set di fissaggio	59910749
N.I.	Scarico a saltarello Cromo	59904620
N.I.	Cannette flessibili, L=430, G3/8-M10x1	59912515
N.I.	Asta saltarello	59914464
N.I.	Scarico a saltarello, (2019-) Cromo	59914764