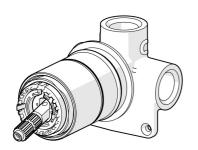


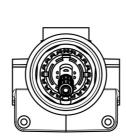
50510100 HANSAVARIO - Corpo per miscelatore incasso doccia

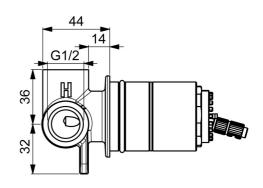
EAN: 4057304003929 static.hansa.com/50510100



- Soluzioni doccia
- A incasso
- Montaggio a parete con unità d'incasso
- Limitatore di temperatura, Limitatore di temperatura regolabile
- Cartuccia a dischi ceramici ø 40mm
- Ottone DZR

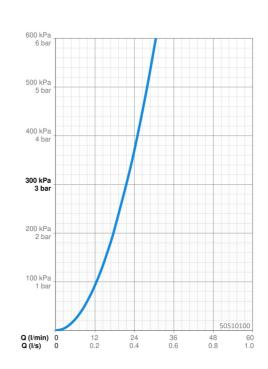






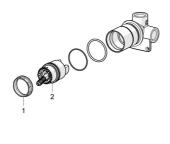
Dati tecnici

Caratteristiche flusso		
Portata 3 bar	21.6 l/min	
Caratteristiche tecniche		
Misura DN (dimensione nominale)	DN15	
Fornitura di acqua calda	max. +80°C	
Pressione di esercizio	1-10 bar	
Misura della connessione	G1/2	
Materiale	Ottone	
Norme		
Standard EN	EN 817	





Parti di ricambio



SP50510100

	Nome	Codice
01	Dado di fissaggio, M42x1.5, SW 38	59914128
02	Cartuccia, 4.0 Classic	59914129
N.I.	Prolunga, 20 mm	59914624