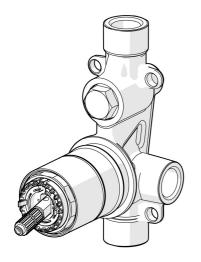


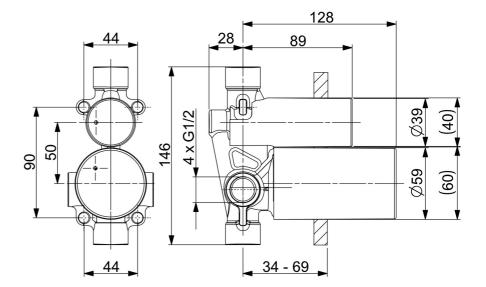
50010900 HANSAVARIO - Corpo per miscelatore incasso vasca-doccia

EAN: 4057304011719 static.hansa.com/50010900



- Vasca & doccia
- A incasso
- Montaggio a parete con unità d'incasso
- Limitatore di temperatura, Limitatore di temperatura regolabile
- Cartuccia a dischi ceramici ø 40mm
- Ottone DZR







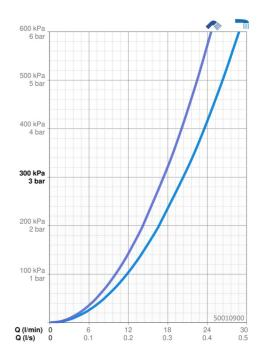
Dati tecnici

Caratteris	tiche f	lusso
------------	---------	-------

EPD module D (kg CO2 eq.)

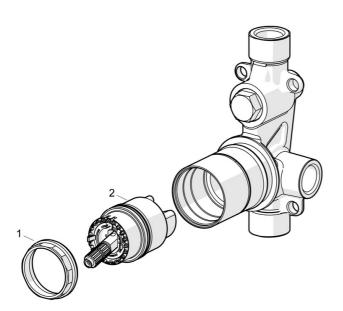
Caratteristiche flusso		
20.4 / 17.4 l/min		
DN15		
max. +80°C		
1-10 bar		
G1/2		
Ottone		
EN 817		
DoC		
S-P-07751		
7,27		
0,33		
0,69		
8,30		
0,18		
5376,60		
0,01		
0,02		
0,25		

-5,98





Parti di ricambio



SP50010900

	Nome	Codice
01	Dado di fissaggio, M42x1.5, SW 38	59914128
02	Cartuccia, 4.0 Classic	59914129