

49131103 HANSAFORM - Miscelatore lavabo

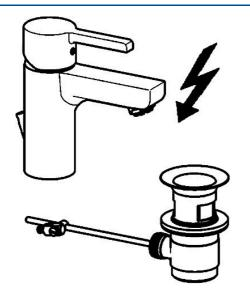
EAN: 4015474254169 static.hansa.com/49131103

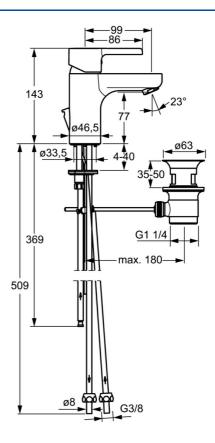


• Lavabo

- Monocomando
- Montaggio d'appoggio
- Cromo

- Bocca fissa
- Leva con simbolo F+C, Leva/Manopola monocomando
- Piletta di scarico con astina saltarello
- Collegamento con tubo





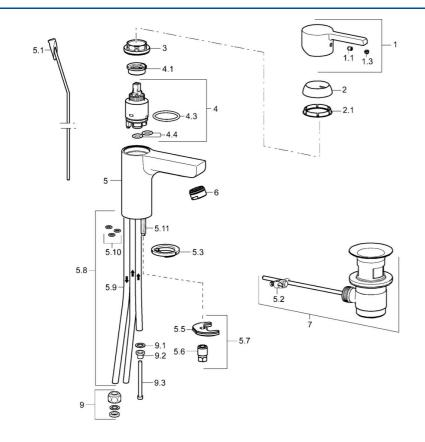
Dati tecnici

Caratteristiche tecniche

Misura DN (dimensione nominale)	DN15	
Fornitura di acqua calda	max. +80°C	
Pressione di esercizio	0.5-10 bar	
Misura della connessione	Ø8	
Projection	99 mm	
Materiale	Ottone	
Norme		
Standard EN	EN 817	

K> HANSA

Parti di ricambio



	Nome	Codice
1	Leva Cromo	59913828
1.1	Screw, M5x8, SW2.5	59904755
1.3	Tappo Grigio	59912112
2	Cappuccio, 33x3 mm Cromo	59912504
2.1	Giunto, 45x35.5x5.4	59913651
3	Dado di fissaggio, M40x1	1003409V
4	Cartuccia, 3.5 Eco	59912324
4	Cartuccia, 3.5 Classic	59913075
4.1	Temperature adjustment limiter	59912325
4.3	O-ring, d 28.24x2.62 Fuori produzione	59912590
4.4	O-ring, d 10.10x1.60 Fuori produzione	59905072
5.1	Asta saltarello Cromo	59913652
5.2	Snodo	59904624
5.3	Rondella	59914591
5.5	Fixing plate	59904765
5.6	Screw, M8x1, SW13	59904766
5.7	Set di fissaggio	59912113
5.8	Pipe Fuori produzione	59913398
5.9	, M8x1, L=560	59912806
5.10	O-ring, 6x1.4	59913266
5.11	Viti di fissaggio, M8x1, L=140	59912474
6	Aereatore, M24x1 Fuori produzione	59913410
7	Scarico a saltarello Cromo	59904620
9	Raccordo dado	59904969
9.1	Kit di guarnizione, 14.9x8.5x1	59902352
9.2	Kit di guarnizione, 10x8	59902272
9.3	Tubo flessibile	59902151
N.I.	Chiave, SW30/34	59912108