

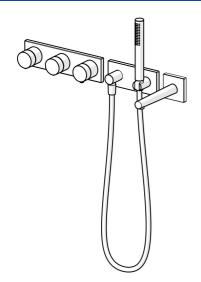
44874001 HANSADESIGNO - Miscelatore Vasca-Doccia con set doccia, 230/12 V

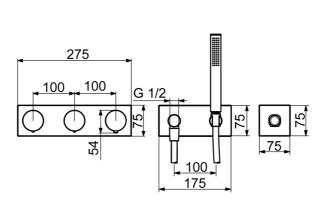
EAN: 4057304006968 static.hansa.com/44874001

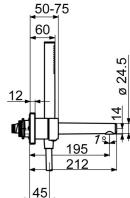


- Vasca & doccia
- Termostatico, Set esterno
- Montaggio a parete con unità d'incasso
- Cromo

- Regolazione termostatica della temperatura
- Placca quadrata
- Tempo di riempimento: 10 min (0 20 min)









Dati tecnici

Caratteristiche flusso

Portata 3 bar

Perdita di pressione con portata (0,2 l/s)

Perdita di pressione con portata (0,3 l/s)

Perdita di pressione con portata (0,3 l/s)

3 bar

Caratteristiche tecniche

Misura DN (dimensione nominale)DN15Fornitura di acqua caldamax. +70°CPressione di esercizio0.5-10 barMaterialeOttone

Impostazioni software

Periodo di scorrimento max. 8 min

Caratteristiche elettroniche

Collegamento elettrico 230/12 V

Norme

Direttiva EU C € Low Voltage Directive 2014/35/EU , EMC Directive

2014/30/EU, RoHS Directive 2011/65/EU

Standard EN EN 1111, EN 15091, ETSI EN 301 489-1 V1.9.2, ETSI EN 300 328

v2.2.2 , EN 61000-6-1:2007 , EN 61000-6-3:2007+A1:2011+AC:2012 , EN 60335-1:2012+A11+A13+A1+A14+A2+A15:2021, Part 19.11.4

Classe di rumorosità I (ISO 3822)

Classe di protezione IP 55 / transformer IP 40

