
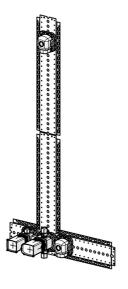


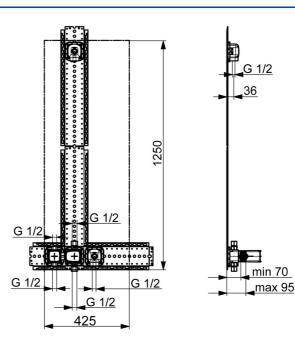
44860041 HANSAMATRIX - Corpo per miscelatore incasso doccia

EAN: 4057304007477 static.hansa.com/44860041



- Soluzioni doccia
- A incasso
- Montaggio a parete con unità d'incasso
- Deviatore a rotazione
- Manicotto di guarnizione per costruzioni a secco senza malta, Scatola di montaggio e manicotto di copertura







Dati tecnici

Caratteristiche flusso

Portata 3 bar 18.0 / 12.0 l/min
Perdita di pressione con portata (0,2 l/s) 3 bar

Caratteristiche tecniche

Misura DN (dimensione nominale)DN15Fornitura di acqua caldamax. +80°CPressione di esercizio1-10 barMaterialeOttone

Norme

Standard EN EN 1111
Classe di rumorosità I (ISO 3822)

