



44860011 HANSAMATRIX - Corpo per miscelatore incasso doccia

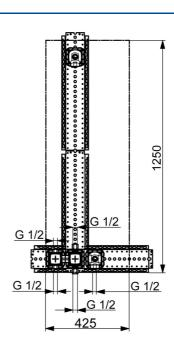
EAN: 4057304007415 static.hansa.com/44860011




- Soluzioni doccia
- A incasso
- Montaggio a parete con unità d'incasso
- Deviatore a rotazione

- Limitatore di temperatura, Limitatore di temperatura regolabile
- Cartuccia a dischi ceramici ø 40mm
- Manicotto di guarnizione per costruzioni a secco senza malta, Scatola di montaggio e manicotto di copertura







Dati tecnici

Caratteristiche tecniche

Misura DN (dimensione nominale)DN15Fornitura di acqua caldamax. +80°CPressione di esercizio1-10 barMaterialeOttone

Norme

Standard EN EN 817

