

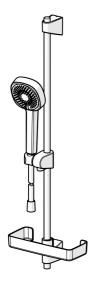


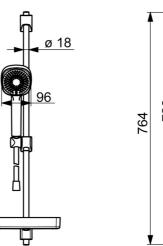
44770131 HANSABASICJET Style - Sprchová súprava

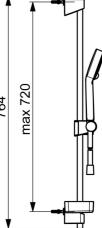
EAN: 4057304011085 static.hansa.com/44770131

- Riešenia pre sprchy
- Nástenná montáž
- Chróm

- Ručná sprcha, Sprchová tyč, Sprchová tyč s nastaviteľnou roztečou úchytov, Mydelník, Sprchová hadica (1750 mm), Technológia proti usadeninám (ľahko sa čistí)
- Normálny Rovnomerný a jemný prúd vody, Osviežujúci Silný prúd vody, aktivuje a osviežuje telo, Relaxačný – Jemný prúd vody, príjemný pre celé telo
- 3-prúdová







K> HANSA

Technické údaje

Vlastnosti prietoku

Prietok Eco pri 3 bar	9.0 l/min
Prietok pri tlaku 3 bar	18.0 l/min
Prietok pri tlaku 3 bar (s ovládačom prietoku)	15.0 l/min

Technické vlastnosti

Dodávka teplej vody	max. +65°C
Pracovný tlak	0.5-5 bar
Spojovacia veľkosť	G1/2
Dĺžka / Výška	720 mm

Predpisy

Norma EN

Schválenia a Prehlásenia

EPD	S-P-06395	
Udržateľnosť		
EPD module A1 (kg CO2 eq.)	4,34	
EPD module A2 (kg CO2 eq.)	0,21	
EPD module A3 (kg CO2 eq.)	0,50	
EPD module A1-A3 (kg CO2 eq.)	5,06	
EPD module A4 (kg CO2 eq.)	0,21	
EPD module B7 (kg CO2 eq.)	1582,50	
EPD module C2 (kg CO2 eq.)	0,01	
EPD module C3 (kg CO2 eq.)	0,00	
EPD module C4 (kg CO2 eq.)	1,35	
EPD module D (kg CO2 eq.)	-0,56	

EN 1112, EN 1113

