

44209200 HANSAVIVA - Combinazione Doccia con doccetta

EAN: 4015474239142 static.hansa.com/44209200

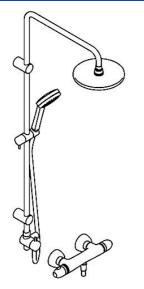


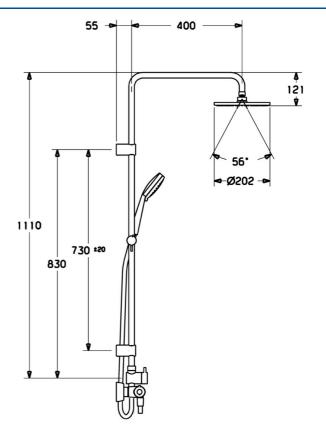
• Soluzioni doccia

- Termostatico
- Montaggio a parete

• Cromo

- Valvola/e di non ritorno
- sicurezza incorporata anti-riflusso per uso domestico (ai sensi DIN EN 1717)





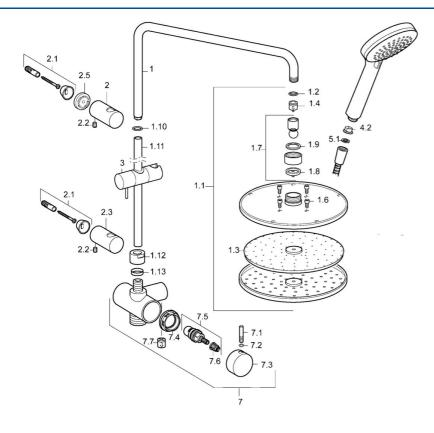
Dati tecnici

Caratteristiche tecniche

Fornitura di acqua calda Pressione di esercizio Backflow prevention (EN1717) max. +65°C 0.5-10 bar EB

K> HANSA

Parti di ricambio



SP44209200

	Nome	Codice
1	Braccio Doccia Cromo	59913810
1.1	Asta Doccia a pioggia, d 200 mm Cromo	59913747
1.2	Limitatore di portata	59913753
1.3	Piastra ugelli, d 200 mm, (-2019)	59913751
1.6	Screw	59913754
1.10	O-ring	59913808
1.11	Braccio Doccia Cromo	59913814
1.12	Dado di collegamento	59913807
1.13	O-ring	59913808
2	Supporto a muro Cromo	59913809
2.1	Set di fissaggio	59913812
2.2	Screw, M5x8, SW2.5	59904755
2.3	Supporto a muro Cromo	59913815
2.5	Anello distanziatore, 5 mm	59913811
3	Cursore per asta doccia Cromo	59913755
4.2	Filtro	59906859
5.1	L'anello di tenuta, d 21x12x2	59912304
7	Deviatore completo	59913816
7.1	Pin, M6, 21 mm Cromo	59913284
7.2	O-ring, d 3x1.5	59913100
7.3	Maniglia	59913817
7.4	Dado di fissaggio, M37x1, AF30 Fuori produzione	59912111
7.5	Deviatore	59913818
7.6	Adapter Bianco	59910235
7.7	Valvola antiriflusso	59905714