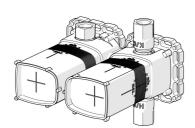


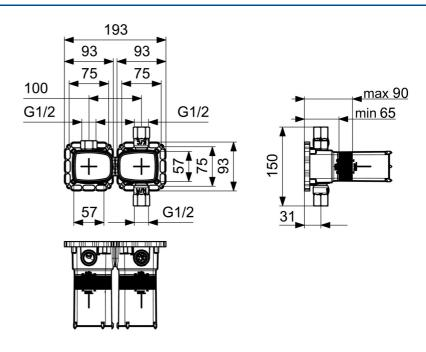
44080000 HANSAMATRIX - Corpo per miscelatore incasso vasca-doccia,

230/12 V Fuori produzione

EAN: 4015474277960 static.hansa.com/44080000

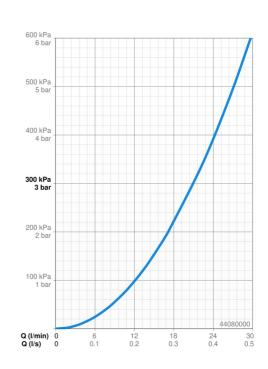
- Vasca & doccia
- A incasso, Trasformatore separato
- Montaggio a parete con unità d'incasso
- Blocco di sicurezza antiscottature a 38 °C
- Regolazione termostatica della temperatura, Valvola/e di non ritorno, Filtro/i anti-impurità, Tappo di risciacquo
- Silenziatore
- Ottone DZR
- Manicotto di guarnizione per costruzioni a secco senza malta, Scatola di montaggio e manicotto di copertura, Scatola elettronica a incasso, Sistema di fissaggio Multifix
- sicurezza incorporata anti-riflusso per uso domestico (ai sensi DIN EN 1717)





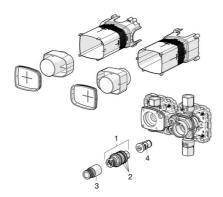
Dati tecnici

Caratteristiche flusso		
Portata 3 bar	21.0 l/min	
Caratteristiche tecniche		
Misura DN (dimensione nominale)	DN15	
Fornitura di acqua calda	max. +70°C	
Pressione di esercizio	1-10 bar	
Backflow prevention (EN1717)	EB	
Caratteristiche elettroniche		
Collegamento elettrico	230/12 V	
Norme		
Direttiva EU	C ∈ Low Voltage Directive 2014/35/EU, EMC Directive 2014/30/EU, RoHS Directive 2011/65/EU	
Standard EN	EN 15091, ETSI EN 301 489-1 V1.9.2 , ETSI EN 300 328 v2.2.2 , EN 61000-6-1:2007 , EN 61000-6-3:2007+A1:2011+AC:2012 , EN 60335-1:2012+A11+A13+A1+A14+A2+A15:2021, Part 19.11.4	
Classe di protezione	IP 55 / transformer IP 40	
Certificati/Dichiarazioni		
Dichiarazione di conformità	LVD	





Parti di ricambio



SP44080000

	Nome	Codice
1	Cartuccia termostatica, 3.4	59914114
2	O-ring	59914113
3	Mandrino	59914354
4	Valvola antiriflusso e filtro	59913696
5	Flush connector	59913589
N.I.	Prolunga	59914368