

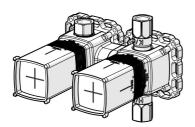
44010100 HANSAMATRIX - Inbouwset voor bad/douche kraan

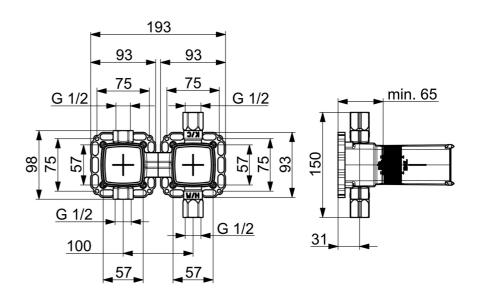
EAN: 4057304006937 static.hansa.com/44010100



- Bad en douche
- Inbouwdeel
- Wandmontage voor inbouwunit
- Draaiknop omstelling

- Temperatuurbegrenzer, Temperatuurbegrenzer (achteraf instelbaar)
- Ø 40 mm keramisch binnenwerk voor debiet en temperatuur instelling
- Afdichtingsmanchet voor gipsplaten, Montagebox en afschermkap
- Zonder afbouwdeel





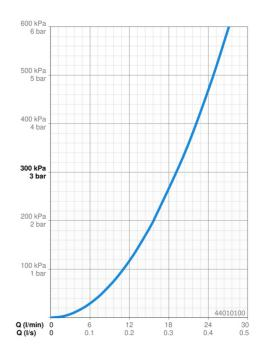


Technische gegevens

EPD module D (kg CO2 eq.)

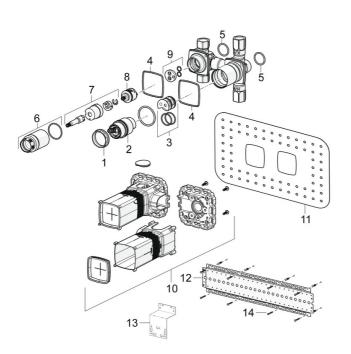
19.2 l/min			
Technische eigenschappen			
DN15			
max. +80°C			
1-10 bar			
brass			
EN 817			
II (ISO 3822)			
S-P-07751			
12,38			
12,38 0,56			
·			
0,56			
0,56 1,18			
0,56 1,18 14,13			
0,56 1,18 14,13 0,31			
0,56 1,18 14,13 0,31 5932,80			

-10,17





Reserveonderdelen



SP44010100

	Naam	Code
01	Schroefring, M42x1.5, SW 38	59914128
02	Binnenwerk, 4.0 Classic	59914129
03	Adapter	59914695
04	Dichting	59913685
05	O-ring, d 25x2.5	59905053
06	Schroef de mouw, M36x1.5, SW30	59914696
07	Spindel	1003510V
08	Omsteller	59914183
09	Disc	59914698
10	Installation box Stopgezet	59913683
11	Dichting, 280x180	59913684
12	Montageplaat	44050000
13	Montageplaat	44050100
14	Set schroeven Stopgezet	59913706
N.I.	Inbouwverlengstuk kompleet, 20 mm	59914624