

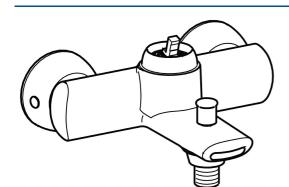
43792100 HANSARONDA Style - Miscelatore vasca-doccia

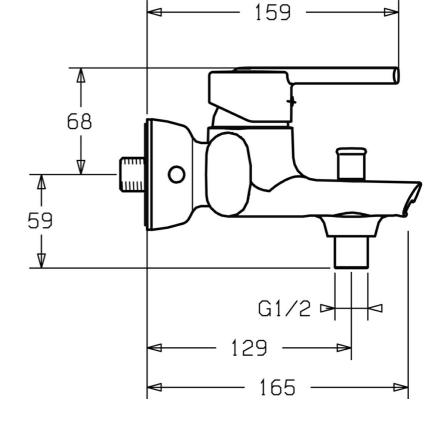
EAN: 4015474140974 static.hansa.com/43792100



- Vasca & doccia
- Monocomando
- Montaggio a parete
- Cromo

- Rompigetto Standard
- Leva/Manopola monocomando, Leva con simbolo F+C
- Valvola/e di non ritorno
- sicurezza incorporata anti-riflusso per uso domestico (ai sensi DIN EN 1717)





Dati tecnici

Caratteristiche tecniche

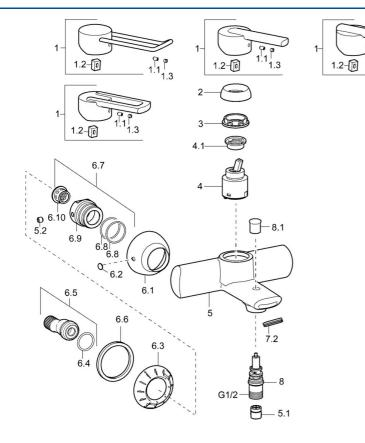
Fornitura di acqua calda	max. +80°C
Pressione di esercizio	0.5-10 bar
Backflow prevention (EN1717)	EB
Norme	

Standard EN

EN 817

K> HANSA

Parti di ricambio



SP43792100

99

1.3

		Nome	Codice
	1	Leva, L=138 Cromo Fuori produzione	59913849
1	1	Leva Cromo Fuori produzione	43880003
1	1	Leva Cromo Fuori produzione	43890005
	1	Leva Cromo Fuori produzione	59913774
	1.1	Screw, M5x8, SW2.5	59904755
,	1.2	Adattatore	59904778
,	1.3	Tappo Grigio	59912112
ź	2	Cappuccio Cromo Fuori produzione	59912797
1.1	3	Screw, M42x1, SW34 Fuori produzione	59912798
l	4	Cartuccia, 4.0 Classic	59912791
l	4.1	Temperature adjustment limiter Fuori produzione	59912799
ŗ	5.2	Screw, M8x8	59906104
(5.1	Piastra Cromo Fuori produzione	59912800
(6.2	Tappo Cromo Fuori produzione	59911480
(5.3	Adapter Cromo Fuori produzione	59911486
(5.4	O-ring, 25.07x2.62	59911479
(6.5	Accessione, G1/2	59911491
(5.6	Giunto, 52x63x5 Fuori produzione	59911798
(5.7	Giunto, 52x63x5 Fuori produzione	59911798
(5.8	O-ring, d 32x2	59912803
7	7.2	Aereatore	59913082
8	3	Deviatore	59912706
8	3.1	Bottone di deviatore Cromo	59912801
I	N.I.	Chiave, SW30/34	59912108