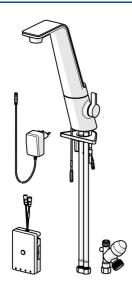


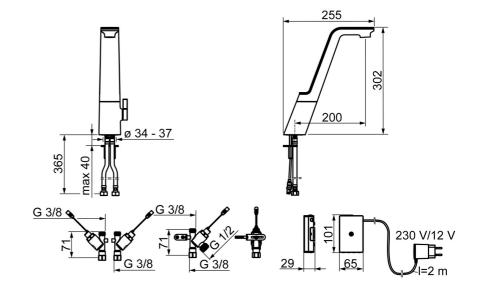


07772203 ALESSI Sense by HANSA - Gruppo lavello con valvola lavastoviglie, 230/12 V Fuori produzione

EAN: 4015470030439 static.hansa.com/07772203

- Cucina
- Tiptronic, Trasformatore a spina, Valvola per lavastoviglie
- Montaggio d'appoggio
- Cromo/Bianco
- Bocca orientabile, Opzione di limitazione del raggio di rotazione
- Rompigetto integrato, Rompigetto Standard
- Valvola d'arresto elettronica per lavastoviglie
- Manopola di regolazione temperatura, Manopola di regolazione portata
- Valvola di miscelazione manuale
- Valvola elettromagnetica, Elemento di controllo, Alimentatore di corrente incluso, Indicatori luminosi
- Collegamento con flessibili
- impostazioni del software regolabili (con chiave magnetica)





K> HANSA

Dati tecnici

_		-
Caratte	ristiche	flusso

Portata 3 bar	8.4 l/min	
Caratteristiche tecniche		600 kPa 6 bar
Misura DN (dimensione nominale)	DN15	500 / D
Fornitura di acqua calda	max. +70°C	500 kPa 5 bar
Pressione di esercizio	1-10 bar	
Misura della connessione	G3/8	400 kPa
Projection	200 mm	4 bar
Materiale	Ottone	
Impostazioni software		300 kPa 3 bar
Scarico automatico	off (off/12/24/48/72 h)	
Periodo di scarico automatico	30 s (10-600 s)	200 kPa 2 bar
Tempo di apertura del rubinetto della lavastoviglie	4 h / 12 h	
Periodo di scorrimento max.	6 s (4-60 s) / 60 s (30-600 s)	
Caratteristiche elettroniche		100 kPa _ 1 bar
Collegamento elettrico	230 / 12 V	
Norme		Q (l/min) (Q (l/s) (
Direttiva EU	C € Low Voltage Directive 2014/35/EU, EMC Directive 2014/30/EU, RoHS Directive 2011/65/EU	
Standard EN	EN 15091, ETSI EN 301 489-1 V1.9.2 , ETSI EN 300 328 v2.2.2 ,	

IP 44

Classe di rumorosità Classe di protezione EN 15091, ETSI EN 301 489-1 V1.9.2 , ETSI EN 300 328 v2.2.2 , EN 61000-6-1:2007 , EN 61000-6-3:2007+A1:2011+AC:2012 , EN 60335-1:2012+A11+A13+A1+A14+A2+A15:2021, Part 19.11.4 I (ISO 3822) Oras lab.

2/3

12 0.2

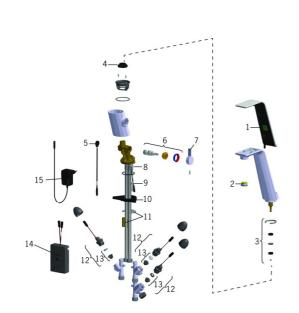
6 0.1

0

18 0.3 24 0.4 30 0.5

K> HANSA

Parti di ricambio



SP07772203

	Nome	Codice
01	Cover full	59914446
02	Aeretore e chiave, M24x1 STD CC S	59914143
03	Bearing kit for spout Fuori produzione	59914447
04	Vite per bloccaggio bocca Fuori produzione	59914448
05	Involucro elettronico	59914449
06	Temperature adjustment spindle	59914450
07	Leva Fuori produzione	59914451
08	Viti di fissaggio, M6x65 Fuori produzione	59914259
09	Kit viti per prolunga, M6 Fuori produzione	59914175
10	Base per fissaggio	59910008
11	Set di fissaggio	59914132
12	Valvola magnetica, 3 V	59914338
13	Membrana per valvola magnetica	1006500V
13	Membrana Fuori produzione	59914126
14	Unità di comando	59914452
15	Alimentazione elettrica, 230/12 V, 500 mA	64490100