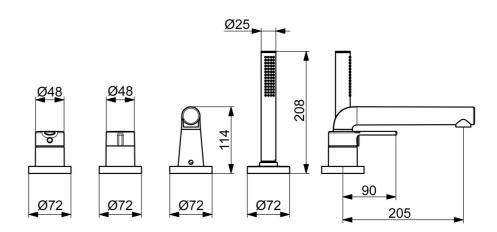
03402473 HANSARONDA - Piastra per miscelatore vasca-doccia, 72 mm

EAN: 4057304014567 static.hansa.com/03402473



- Vasca & doccia
- Set esterno, Monocomando
- Montaggio a bordo vasca
- Cromo
- Bocca fissa
- Rompigetto Standard
- Leva con simbolo F+C, Leva/Manopola monocomando
- Doccetta a mano, Flessibile doccia (1750 mm)
- Sensibile Getto d'acqua delicato
- Cartuccia a dischi ceramici ø 40mm, Valvola/e di non ritorno, Filtro/i anti-impurità
- Ottone DZR
- Placca rotonda
- 1 getto





Dati tecnici

Caratteristiche flusso

Portata 3 bar

Caratteristiche tecniche

Fornitura di acqua calda max. +80°C

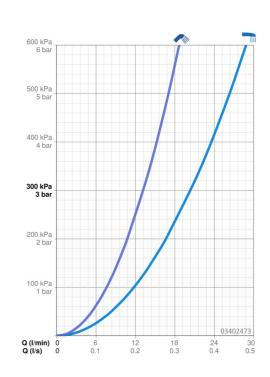
Pressione di esercizio 0.5-10 bar

Projection 205 mm

Backflow prevention (EN1717) EB

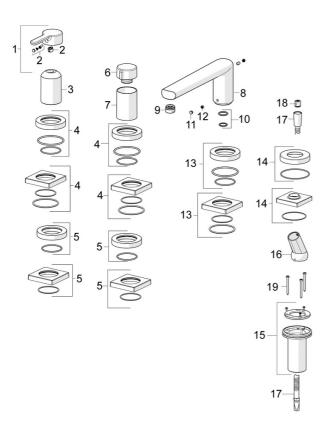
Materiale Ottone

Standard EN **EN 817, EN 1112, EN 1113**





Parti di ricambio



SP03402473

	Nome	Codice
01	Leva Cromo	1004279V
02	Тарро	59914573
03	Rosetta Cromo	59914572
04	Piastra, d 72 mm, for Compact Cromo	59914667
04	Piastra, 75x75 mm Cromo	59914213
05	Piastra, 75x75 mm Cromo	59914214
05	Piastra, d 72 mm Cromo	59914668
06	Manopola di apertura Cromo	59914669
07	Rosetta Cromo	59914671
08	Bocca, L=240	59912829
09	Aereatore, M24x1 D Cromo	59911829
10	O-ring, d 18x2	59913291
11	Spinotto Cromo	59911840
12	Screw, M6x9.5	59901609
13	Piastra, 75x75 mm Cromo	59914209
13	Piastra Cromo	59913450
14	Piastra, 75x75 mm Cromo	1003885V
14	Piastra, d 72 mm Cromo	59914672
15	Supporto per doccetta	59914673
16	Titolare Cromo	59912282
17	Flessibile doccia, L=1750, G1/2-M12x1 Cromo	59912281
18	Valvola antiriflusso	59905714
19	Screw, M4x45	59912291